

## Prueba gratuita

<https://www.autodesk.es/products/revit-family/free-trial>



## Pruebe Revit durante 30 días

- Herramientas para el diseño arquitectónico, la ingeniería MEP y la ingeniería estructural
- Disponible para Windows (64 bits)

**Inicie sesión o cree una cuenta de Autodesk para obtener la prueba gratuita.**

### Para una experiencia óptima

Recomendamos:

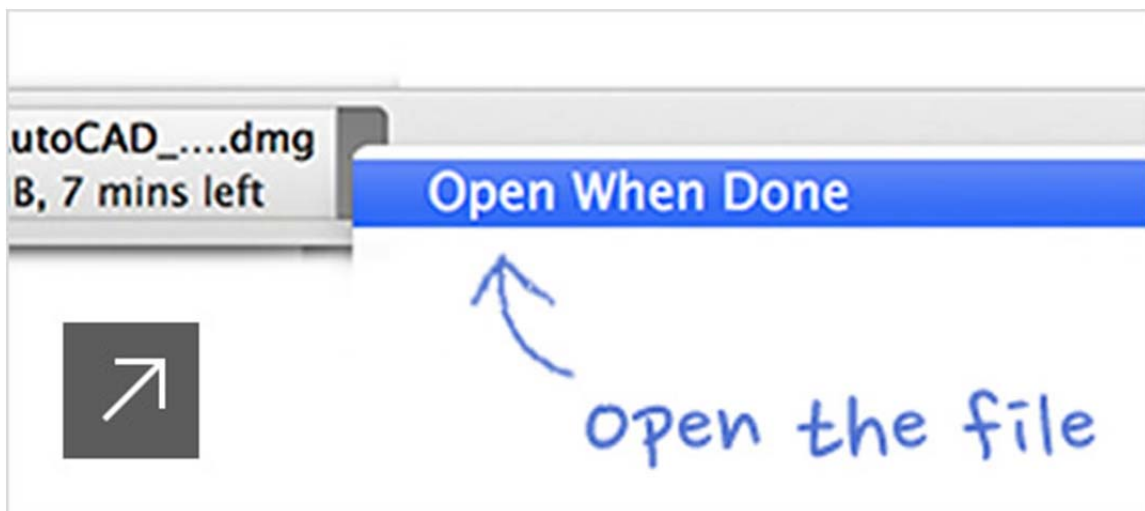
- Una conexión a Internet de al menos 10 Mbps
- Utilizar la versión más actualizada de Internet Explorer o Chrome
- Espacio suficiente en el disco duro (tamaño de archivo de la versión de prueba: hasta 5 GB)

### Instalación de la versión de prueba

Instrucciones paso a paso para descargar e instalar correctamente una versión de prueba gratuita.

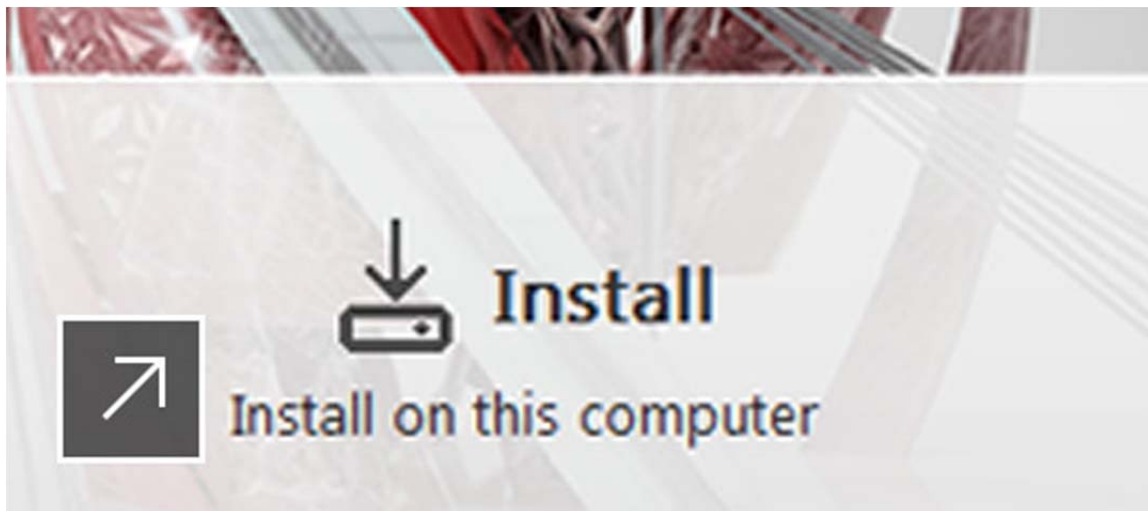
#### Ayuda para instalación

#### Descargar versión de prueba de un vistazo



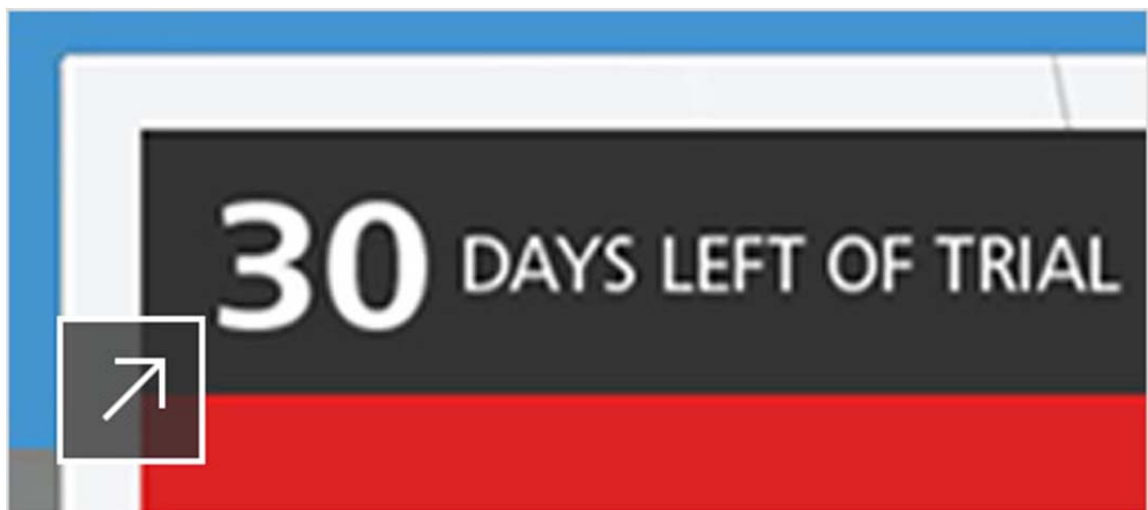
### Antes de empezar

- **Desactive todas las aplicaciones activas**, incluido el software de protección antivirus, antes de comenzar la instalación.



### Instalación y obtención de la licencia

- Solo tiene que hacer clic en Instalar y, a continuación, un asistente le guiará durante la instalación del software.



### Finalización de la instalación

- **Reinicie el equipo antes de iniciar la versión de prueba.** Si no se le solicita iniciar la versión de prueba, puede ejecutar el programa mediante el icono del escritorio.